


设计单位





新疆广域建筑设计院（有限公司）


Xinjiang Guangyu Architectural Design Institute Co. , Ltd.


图 纸 目 录


工 程 名 称	奇台县古城乡中心幼儿园 基础设施综合维修工程	建 设 单 位	奇台县古城乡中心幼儿园
工程编号	GYSJ-2026-007	设计阶段	施工图
层 数	地上3层	结构形式	
工程总建筑 面积（规模）	4874.43m²	地上建筑面积	4874.43m²
		地下建筑面积	
		阳台面积	
防火等级	二级	抗震设防	8度
		完成日期	2026.02


建筑专业负责人 

给排水专业负责人 

结构专业负责人 

暖通专业负责人 

项 目 负 责 人 

电气专业负责人 

未盖出图专用章无效

专业	序号	图 号	图 纸 名 称	图幅	专业	序号	图 号	图 纸 名 称	图幅
电 施	1	电施-01	电气设计说明	A2	外 网	28	水施-01	室外管网设计总说明1	A2
	2	电施-02	系统图	A2		29	水施-02	室外管网设计总说明2	A2
	3	电施-03	一层配电平面图	A2		30	水施-03	室外管网设计总说明3	A2
	4	电施-04	二层配电平面图	A2		31	水施-04	排水外网图	A2
	5	电施-05	三层配电平面图	A2		32	水施-05	给水外网图	A2
	6	电施-06	一层照明平面图	A2		33	水施-06	采暖外网图	A2
	7	电施-07	二层照明平面图	A2	园 林	34	总施-01	施工设计说明	A2
	8	电施-08	三层照明平面图	A2		35	总施-02	总平面图	A2
	9	电施-09	一层插座平面图.	A2		36	总施-03	尺寸图	A2
	10	电施-10	二层插座平面图.	A2		37	总施-04	网格定位图	A2
	11	电施-11	三层插座平面图.	A2		38	总施-05	竖向图	A2
	12	电施-12	电气计算书	A2		39	总施-06	索引图	A2
水 施	13	水施-01	给排水设计说明1	A2		40	园施-01	铺装地面及树池做法	A2
	14	水施-02	给排水设计说明2	A2		41	园施-02	跑道及方格游戏详图	A2
	15	水施-03	一层给水排水平面图	A2					
	16	水施-04	二层给水排水平面图	A2					
	17	水施-05	三层给水排水平面图	A2					
	18	水施-06	给水系统图 排水系统图	A2					
	19	水施-07	给水、排水大样图	A2					
暖 施	20	暖施-01	设计及施工总说明1	A2					
	21	暖施-02	抗震设计专篇	A2					
	22	暖施-03	一层采暖干管平面图	A2					
	23	暖施-04	一层散热器平面图	A2					
	24	暖施-05	二层散热器平面图	A2					
	25	暖施-06	三层散热器平面图	A2					
	26	暖施-07	采暖系统图	A2					
	27	暖施-08	采暖大样图	A2					